

Giovanni Monteiro Ribeiro
Guilherme Kanciukaitis Tognoli
Lizia Lenza Campos

Orientações do CEP:

**Instruções para a inscrição da Secretaria de
Saúde/DF como Coparticipante**

Projetos de Pesquisa /Relatos de Caso

Gama, DF, 2022.

  **/uniceplac**
uniceplac.edu.br



UNICEPLAC
CENTRO UNIVERSITÁRIO

CENTRO UNIVERSITÁRIO APPARECIDO DOS SANTOS - UNICEPLAC

Dados Internacionais de Catalogação na Publicação (CIP)

R484d

Ribeiro, Giovanni Monteiro.

Orientações do CEP: instruções para a inscrição da Secretaria de Saúde/DF como Coparticipante: Projetos de Pesquisa /Relatos de Caso. Gama, DF: UNICEPLAC, 2022.

12 p.

1. Orientações CEP. 2. Comitê de ética e pesquisa - UNICEPLAC. 3. Instruções CEP. I. Título.

CDU: 612.3

SES-DF como coparticipante

- Qualquer projeto/relato de caso desenvolvido no âmbito da Secretaria de Estado de Saúde - SES-DF - deve ser submetido ao comitê de ética em pesquisa da Fundação de Ensino e Pesquisa do DF – CEP/FEPECS.
- O UNICEPLAC deve ser selecionado como instituição PROPONENTE na plataforma Brasil, e a SES-DF como COPARTICIPANTE na mesma plataforma, mesmo que o pesquisador esteja lotado na SES-DF.
- O projeto não deve iniciar até que tenha sido aprovado pelos dois CEP.

SES-DF como coparticipante

- O CEP/UNICEPLAC emitirá pendência documental a todos os projetos que forem submetidos e descreverem, em sua metodologia que os dados foram ou serão colhidos dentro de qualquer instituição ligada à SES-DF, atendendo solicitação do CEP/FEPECS e em acordo com a Portaria Conjunta SES-DF N°09/2017.
- É importante recordar que o prazo de 10 dias para validação documental e 30 dias para emissão do parecer pelo CEP/FEPECS inicia A PARTIR da aprovação pelo CEP/UNICEPLAC.
- O CEP/FEPECS pode emitir pendências documentais e parecer pendente ao projeto/relato, mesmo que já tenha sido aprovado no CEP/UNICEPLAC.



Instruções – Plataforma Brasil



Página 4:
detalhamento do
Estudo

Público **Pesquisador** **CEP** **Alterar Meus Dados**

Você está em: Pesquisador > Cadastro de Projeto de Pesquisa > Outras Informações

Estudo do caráter hereditário do canino ectópico por vestibular em uma família Giovanni Monteiro Ribeiro

- 1 Informações Preliminares
- 2 Área de Estudo
- 3 Desenho de Estudo/Apoio Financeiro
- 4 Detalhamento do Estudo
- 5 Outras Informações
- 6 Finalizar

[Anterior](#) [Salvar/Sair](#) [Próxima](#)

* Haverá uso de fontes secundárias de dados (prontuários, dados demográficos, etc)?

☐ Sim ☒ Não

Detalhamento:

Caracteres restantes: 4000

* Informe o número de indivíduos abordados pessoalmente, recrutados, ou que sofrerão algum tipo de intervenção neste centro de pesquisa

4

* Grupos em que serão divididos os participantes da pesquisa neste centro

ID Grupo	Nº de Indivíduos	Intervenções a serem realizadas	Ações
----------	------------------	---------------------------------	-------

• Grupos em que serão divididos os participantes da pesquisa neste centro

ID Grupo	Nº de Indivíduos	Intervenções a serem realizadas	Ações
	4		 

Adicionar Grupo

• O estudo é multicêntrico no Brasil?

☐ Sim ☒ Não

Demais centros participantes no Brasil:

CNPJ	Nome da Instituição / Orgão / Unidade	E-mail	Telefone	CPF/Documento do responsável	Nome do responsável	Ações

Adicionar Centro

Instituição Coparticipante:

CNPJ	Nome da instituição Coparticipante	Nome do responsável	Comitê de Ética	Instituição Selecionada na Plataforma Brasil	Ações

Adicionar Coparticipante

• Propõe dispensa do TCLE?

☐ Sim ☒ Não

Justificativa:

Caracteres restantes: 4000

• Haverá retenção de amostras para armazenamento em banco?

☐ Sim ☒ Não

Justificativa:

Clicar em Adicionar coparticipante



* Grupos em que serão divididos os participantes da pesquisa neste centro

ID Grupo	Nº de Indivíduos	Intervenções a serem realizadas	Ações
	4		 

Adicionar Grupo

* O estudo é multicêntrico no Brasil?

☐ Sim ☒ Não

Demais centros participantes no Brasil:

CNPJ	Nome da Instituição / Órgão / Unidade	E-mail	Telefone	CPF/Documento do responsável	Nome do responsável	Ações
						

Instituição Coparticipante:

CNPJ	Nome da i	Nome da Instituição	Ações
			

* Propõe dispensa do

☐ Sim ☒ Não

Justificativa:

Caracteres restantes: 4000

* Haverá retenção de amostras para armazenamento em banco?

☐ Sim ☒ Não

Justificativa:

Instituição Coparticipante

CNPJ

* Nome da Instituição

Buscar Instituição

* Nome do responsável

Adicionar

Pesquisar Instituição

❗ Caso a Instituição não seja localizada nesta busca, poderá ser solicitado o cadastro da mesma através da opção "Solicitar Cadastro de Instituição". Essa solicitação será analisada e respondida em até 10 dias úteis. Em caso de dúvidas consulte o "Guia de Orientações Básicas de Cadastro de Instituição".

Parâmetros de Pesquisa:

CNPJ

Nome da Instituição

Pesquisar

Solicitar Cadastro de Instituição

Nesse Campo, escrever FEPECS, ou
Secretaria de Estado de Saúde do
Distrito Federal

Buscar Instituição

Caracteres restantes: 4000

Pesquisar Instituição

❗ Caso a Instituição não seja localizada nesta busca, poderá ser solicitado o cadastro da mesma através da opção "Solicitar Cadastro de Instituição". Essa solicitação será analisada e respondida em até 10 dias úteis. Em caso de dúvidas consulte o "Guia de Orientações Básicas de Cadastro de Instituição".





Parâmetros de Pesquisa:

CNPJ

Nome da Instituição

FEPECS

Pesquisar

CNPJ	Razão Social	Nome Fantasia	Ação
	Secretaria de Estado de Saúde do Distrito Federal / FEPECS/ SES/ DF		 
	FUNDAÇÃO DE ENSINO PESQUISA	FEPECS	 

Solicitar Cadastro de Instituição

Clicar no
lápis

* Propõe dispensa do

☐ Sim ☒ Não

Justificativa:

* Nome do responsável

Adicionar

* Haverá retenção de amostras para armazenamento em banco?

☐ Sim ☒ Não

Justificativa:

Caractères restantes: 4000

Você está em: Pesquisador

Título da Pesquisa
Estudo do caráter he

1 Informações
Preliminares

Anterior

* Haverá uso de fo

☐ Sim ☒ Não

Detalhamento:

Instituição Coparticipante

CNPJ

* Nome da Instituição

Secretaria de Estado de Saúde do Distrito Fed

Buscar Instituição

- ▼ Secretaria de Estado de Saúde do Distrito Federal / FEPECS/ SES/ DF
 - CENTRO CIRÚRGICO HRT (HOSPITAL DE TAGUATINGA)
 - CENTRO DE ATENÇÃO PSICOSSOCIAL (CAPS II - TAGUATINGA/DF)
 - CENTRO DE INFORMAÇÃO E ASSISTÊNCIA TOXICOLÓGICA CIATOX (CIATOX DF)
 - CENTRO DE SAÚDE DE CEILANDIA 4408
 - Central de Notificação, Captacão e Distribuição de Órgãos-DF

* Nome do responsável

Adicionar

Ao abrir essa janela, pode-se selecionar a instituição específica da SES onde ocorrerá a pesquisa, e adicionar nome do responsável. Se não estiver na lista, apenas coloque o nome do responsável e clique em “adicionar”

Atenção

- Recomendamos a leitura do manual de submissão de projetos da FEPECS;
- Além dos documentos exigidos pela FEPECS, é obrigatório postar o TERMO DE ANUÊNCIA DE COPARTICIPAÇÃO, original em pdf, digitalizado/escaneado, devidamente assinado/carimbado pelo Diretor da instituição onde será realizada a pesquisa e assinado/carimbado pela Chefia da Unidade. (ex.: HBDF=Instituição; unidade=Cirurgia Geral).
- Os formulários e modelos da FEPECS podem ser encontrados em <http://www.fepecs.edu.br/index.php/formularios>

Referências

- CONSELHO NACIONAL DE SAÚDE (Distrito Federal). Plataforma Brasil (ed.). Conselho Nacional de Saúde. *In*: CONSELHO NACIONAL DE SAÚDE (Distrito Federal). Plataforma Brasil (ed.). **Manual de Usuário**: Pesquisador. 1. ed. rev. Distrito Federal: [s. n.], 2018. v. 1. Disponível em: https://conselho.saude.gov.br/images/comissoes/conep/documentos/PB/MANUAL_PESQUISADOR.pdf. Acesso em: 10 jan. 2022.
- CONSELHO NACIONAL DE SAÚDE. **Resolução nº 466/2012, de 12 de dezembro de 2012**. RESOLUÇÃO Nº 466, DE 12 DE DEZEMBRO DE 2012. Distrito Federal: Diário Oficial da União, 12 dez. 2012. Disponível em: https://bvsmis.saude.gov.br/bvs/saudelegis/cns/2013/res0466_12_12_2012.html. Acesso em: 10 jan. 2022.
- SECRETARIA DE SAÚDE O DISTRITO FEDERAL. **Portaria Conjunta nº 09, de 20 de março de 2017**. PORTARIA CONJUNTA Nº 09, DE 20 DE MARÇO DE 2017. Distrito Federal: SINJ-DF, 20 mar. 2017. Disponível em: http://www.sinj.df.gov.br/sinj/Norma/d4b89611022a459f97a3ccbe10fb06fc/ses_fepecs_fhb_poc_09_2017.html#art11. Acesso em: 10 jan. 2022.



Obrigado (a)!

nome.sobrenome@uniceplac.edu.br

  /uniceplac
uniceplac.edu.br



UNICEPLAC
CENTRO UNIVERSITÁRIO